

# Tutoriel

## Contribuer à Wikimanche

Ce qu'il faut savoir lorsque l'on contribue à Wikimanche

La licence par défaut pour tous les articles est la [licence de documentation libre : GFDL 1.2](#).

Elle autorise la modification de l'article ainsi que la réutilisation à condition de citer l'auteur et de ne pas en changer la licence.

### 1) Modifier une page existante

Allez sur la page à modifier, par exemple [Jules Barbey d'Aureville](#), en entrant le titre de la page dans le moteur de recherche toujours situé en haut à droite de votre page.



Cliquez sur l'onglet « Modifier » général de l'article pour accéder à l'édition de la totalité de l'article.



NAVIGATION

- Accueil
- Modifications récentes
- Page au hasard
- Contact

CONTRIBUER

- Communauté
- Tcheu Wiki
- Galerie des fichiers
- Bac à sable
- Aide
- Ressources

BOÎTE À OUTILS

- Pages liées
- Suivi des pages liées
- Pages spéciales
- Version imprimable
- Lien historique

Wikimanche

Le BLOG

Jules Barbey d'Aureville

**Jules Barbey d'Aureville**, né à [Saint-Sauveur-le-Vicomte](#) le 2 novembre 1808 et mort à Paris le 23 avril 1889, est un romancier, nouvelliste et journaliste polémiste de la [Manche](#).

Il a été surnommé le « Connétable des lettres ».

Sommaire [masquer]

1 Au premier rang

2 Œuvres

2.1 Œuvres romanesques

2.2 Œuvres journalistiques

2.3 Correspondance

3 Sur Barbey d'Aureville

3.1 Associations

4 Barbey d'Aureville et la Manche

5 Hommages

6 Notes

7 Liens externes

Barbey photographié par Nadar.

Au premier rang [modifier]

Jules Barbey d'Aureville domine de toute sa haute taille les romanciers de notre région écrivait en 1945 Georges Laisney dans son livre irremplaçable *La Manche*<sup>[1]</sup>.

Aujourd'hui, en province et à l'étranger, Barbey d'Aureville passe pour ce qu'il est : un des plus grands écrivains français, un esprit indépendant, un romancier aux créations inoubliables, digne d'être rapproché en plus d'un point de Balzac, son aîné et son maître<sup>[1]</sup>.

Aîné de quatre garçons, Jules-Amédée naît le 2 novembre 1808 à Saint-Sauveur-le-Vicomte où son père Théophile vit de son bien. Sa mère, Ernestine Ango, est la fille de [Louis Hector Amédée Ango](#), ancien député du Tiers-État. La légende veut qu'elle descende d'un bâtard de Louis XV qui avait donné ses lettres de noblesse à la famille



# WIKIMANCHE

[Gibonux](#)
[Page de discussion](#)
[Préférences](#)
[Liste de suivi](#)
[Contributions](#)
[Déconnexion](#)



**NAVIGATION**

- Accueil
- Modifications récentes
- Page au hasard
- Contact

**CONTRIBUER**

- Communauté
- Tcheu Wiki
- Galerie des fichiers
- Bac à sable
- Aide
- Ressources

**BOÎTE À OUTILS**

- Pages liées
- Suivi des pages liées
- Téléverser un fichier
- Pages spéciales

[page](#)
[discussion](#)
[modifier](#)
[historique](#)
[supprimer](#)
[renommer](#)
[protéger](#)
[suivre](#)

## Jules Barbey d'Aureville



[[Fichier:Aureville.jpg|thumb|right|''Barbey photographié par Nadar.'']]

'''Jules Barbey d'Aureville''', né à [[Saint-Sauveur-le-Vicomte]] le 2 novembre [[1808]] et mort à Paris le 23 avril [[1889]], est un romancier, nouvelliste et journaliste polémiste de la [[Manche]].

Il a été surnommé le « Connétable des lettres ».

==Au premier rang==

Jules Barbey d'Aureville domine de toute sa haute taille les romanciers de notre région écrivait en [[1945]] Georges Laisney dans son livre irremplaçable ''La Manche''<ref name=dico >Jean-François Hamel, sous la direction de René Gautier, ''Dictionnaire des personnalités remarquables de la Manche'', tome 1, [http://www.normandiffusion.com/ Éditions Eurocibles], [[Marigny]], 2001, ISBN 2914541090</ref>.

Aujourd'hui, en province et à l'étranger, Barbey d'Aureville passe pour ce qu'il est : un des plus grands écrivains français, un esprit indépendant, un romancier aux créations inoubliables, digne d'être rapproché en plus d'un point de Balzac, son aîné et son maître<ref name=dico />.

[[Fichier:Barbey5.jpg|thumb|left|150px]]


Aîné de quatre garçons, Jules-Amédée naît le 2 novembre 1808 à Saint-Sauveur-le-Vicomte où

☐ Modification mineure ☐ Suivre cette page

**Publier** **Prévisualiser** Modifications en cours [Annuler](#) | [Aide](#) (ouvre une nouvelle fenêtre)

**BOITE A OUTILS**

- Pages liées
- Suivi des pages liées
- Téléverser un fichier
- Pages spéciales



Aujourd'hui, en province et à l'étranger, Barbey d'Aureville passe pour ce qu'il est : un des plus grands écrivains français, un esprit indépendant, un romancier aux créations inoubliables, digne d'être rapproché en plus d'un point de Balzac, son aîné et son maître<ref name=dico />.

[[Fichier:Barbey5.jpg|thumb|left|150px]]

Aîné de quatre garçons, Jules-Amédée naît le 2 novembre 1808 à Saint-Sauveur-le-Vicomte où son père Théophile vit de son bien. Sa mère, Ernestine Ango, est la fille de [[Louis Hector Amédée Ango]], ancien député du Tiers-Etat. La légende veut qu'elle descende d'un bâtard de Louis XV qui avait donné ses lettres de noblesse à la famille Barbey. Le futur

Toutes les contributions à Wikimanche sont considérées comme publiées sous les termes de la GNU Free Documentation License 1.2 (voir [Wikimanche:Copyrights](#) pour plus de détails). Si vous ne désirez pas que vos écrits soient modifiés et distribués à volonté, merci de ne pas les soumettre ici.

Vous nous promettez aussi que vous avez écrit ceci vous-même, ou que vous l'avez copié d'une source provenant du domaine public, ou d'une ressource libre. **N'UTILISEZ PAS DE TRAVAUX SOUS DROIT D'AUTEUR SANS AUTORISATION EXPRESSE !**

Résumé :

☐ Modification mineure ☐ Suivre cette page

**PUBLIER** Prévisualiser Modifications en cours Annuler | Aide (ouvre une nouvelle fenêtre)

Caractères spéciaux : æ œ å ä å á â ã ç € é ê ë è é ě ĩ ī ŏ œ ô õ ö ø ù ú û ü ý ŷ « » {} {{subst:}} {{!}} [[]] [[]] [] \*~ - ~ \* " | ... ~ # @ 1 2 3 4 5 6 7 8 9 0 +  
{{Description|Description|=Auteur|=Source|=Date|=Permission=}}
  
  
 [[Catégorie:]] [[Image:]] [[Media:]] #REDIRECT[] . [[Commons:]] <></> <code></code>  
<math></math> <nowiki></nowiki> <small></small> <ref></ref> <ref name=""></ref>  
{{Références|colonnes=}} <references /> <noinclude></noinclude> <includeonly></includeonly> <br />  
{{DEFAULTSORT:}} {{formatnum:}} . ~~~~ ~~~~~ ...

## 2) Créer une page


[Gibonux](#)
[Page de discussion](#)
[Préférences](#)
[Liste de suivi](#)
[Contributions](#)
[Déconnexion](#)

---





Accès libre

**DISPONIBLE**

besoin d'aide?

page spéciale

# Résultats de la recherche

Prairie du Cotentin

×

Rechercher

- [Pages de contenu](#)
- [Multimédia](#)
- [Pages d'aide et du projet](#)
- [Tout](#)
- [Recherche avancée](#)

• Affichage de 5 résultats à partir du #1.

Créer la page « **Prairie du Cotentin** » sur ce wiki !

Cliquez sur le lien rouge « créer cet article »

Vous arrivez sur l'article vierge

The screenshot shows the Wikimanche website interface. At the top, there's a navigation bar with links like 'Gibonux', 'Page de discussion', 'Préférences', 'Liste de suivi', 'Contributions', and 'Déconnexion'. A search bar is on the right. The main header features the Wikimanche logo and the title 'WIKIMANCHE'. Below the header, there are tabs for 'page', 'discussion', 'créer', 'protéger', and 'suivre'. The article title 'Prairie du Cotentin' is displayed. A message informs the user that the page does not exist yet and provides instructions on how to create it. A rich text editor toolbar is visible, followed by a large text area with the placeholder 'Tapez votre texte ici'. On the left sidebar, there are sections for 'NAVIGATION' (Accueil, Modifications récentes, Page au hasard, Contact), 'CONTRIBUER' (Communauté, Tcheu Wiki, Galerie des fichiers, Bac à sable, Aide, Ressources), and 'BOÎTE À OUTILS' (Pages liées, Téléverser un fichier, Pages spéciales). A 'SparkAngels' logo is also present in the top right corner.

Tapez votre article dans l'espace réservé à cet effet

Puis cliquez sur « Publier » ou « Prévisualiser »

This screenshot shows the bottom of the article creation form. It includes two checkboxes: 'Modification mineure' and 'Suivre cette page'. Below these are four buttons: 'Publier', 'Prévisualiser', 'Modifications en cours', and 'Annuler'. A link 'Aide (ouvre une nouvelle fenêtre)' is also present.

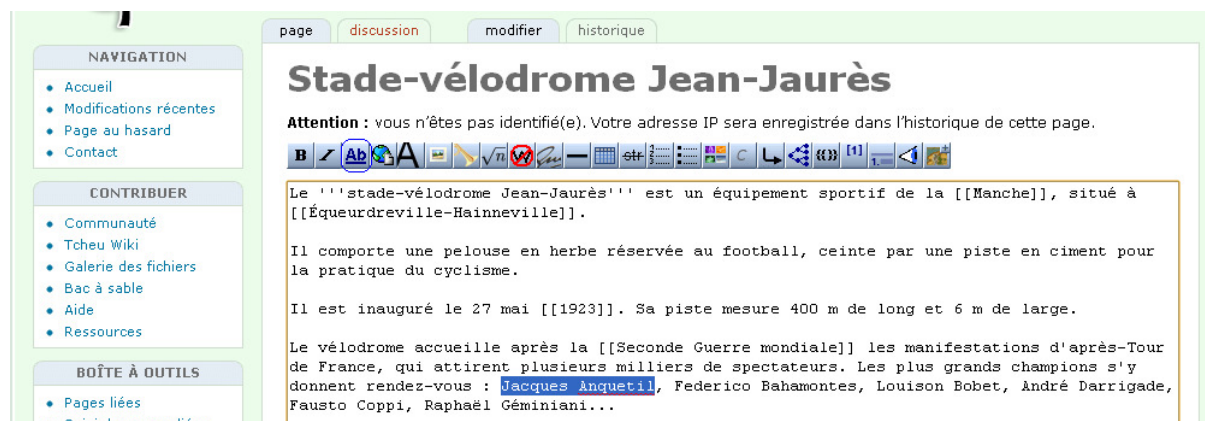
Votre article est en ligne une fois que vous aurez cliqué sur « Publier »

Remarque : lorsque vous créez un article de cette façon, il n'est relié à aucune page. Le seul moyen de le retrouver est d'effectuer une recherche par le moteur de recherche interne de Wikimanche disponible en haut à droite.

Il est donc préférable de créer un lien interne à partir d'une autre page de Wikimanche.

The screenshot displays the Wikimanche article for 'Stade-vélodrome Jean-Jaurès'. The top navigation bar includes 'page', 'discussion', 'modifier', and 'historique'. The article title is 'Stade-vélodrome Jean-Jaurès'. The text describes the stadium as a sports facility in Équeurdreville-Hainneville, featuring a grass field for football and a cinder track for cycling. It mentions its inauguration on May 27, 1923, and its use during the Second World War. A bibliography section lists a book by Georges Toupotte. At the bottom, there are category links: 'Sport dans la Manche' and 'Cyclisme dans la Manche'. The left sidebar is identical to the one in the previous screenshot.

Dans cet exemple, nous allons créer un lien interne sur « Jacques Anquetil ».  
Je clique sur le bouton « modifier », puis je sélectionne « Jacques Anquetil » et enfin je clique sur le bouton lien interne dans la barre d'édition « Ab »



On prévisualise avant de valider la nouvelle modification.



« Jacques Anquetil » est désormais en lien rouge. Cliquez dessus pour créer un article correspondant à cette personnalité.

Il faut commencer par créer un lien, dans une page. Ce lien apparaîtra en **rouge**, cliquez pour créer l'article.

Pour cela, suivez la démarche suivante en cliquant sur un **lien rouge** à partir d'une page déjà existante

Cliquez sur un **lien rouge**


Dans les articles ou dans la page d'accueil, certains liens apparaissent en rouge. Il s'agit d'hyperliens correspondant à des articles vierges.



## Exemple :

- [Domjean](#) : Hêtre pourpre, le long de la RD13, lieu-dit les Vallées.
- [Fermanville](#) : Tamaris de France, en bord de mer.
- [Fresville](#) : Saule argenté, la Chasse-des-Marais.
- [Gonneville](#) : Chêne-liège, le château.
- [Gorges](#) : Chêne pédonculé, rue du Petit-Saint-Germain.
- [Hambye](#) : Tulipier de Virginie, [abbaye de Hambye](#).
- [Heugueville-sur-Sienne](#) : Hêtre pourpre et chêne vert, le Manoir.
- [Heussé](#) : Séquoia géant, [château de Nantrail](#).
- [Huisnes-sur-Mer](#) : Orme champêtre, 9, rue Frénel-Beunerie.
- [Isigny-le-Buat](#) : Tulipier de Virginie, Bois-Tyrel.
- [La Glacerie](#) : Chêne pédonculé, hameau Luce.
- [La Rochelle-Normande](#) : Désespoir des singes, la Blondière.
- [Le Val-Saint-Père](#) :
  - Cyprès chauve de Louisiane, aux Mares ;
  - Orme champêtre, Vindrey.
- [Le Mesnil-Drey](#) : Châtaignier commun, hameau de la Fosse.
- [Les Loges-Marchis](#) : Tilleul à petites feuilles, Courneuve.
- [Liesville-sur-Douve](#) : Cèdre du Liban, rue de Bas.
- [Lolif](#) :
  - Séquoia géant
  - Tilleul à grandes feuilles, le Mesnil Balusson, le long de la RD973.
- [Margueray](#) : Buis commun, le Chêne-Guérin.
- [Martinvast](#) :
  - Tsuga de Chine
  - Séquoia toujours vert, [domaine de Beaurepaire](#).
- [Montgardon](#) : If commun, cimetière de l'église.
- [Mortain](#) : Platane commun, entrée sud de la ville, sur la RD977.
- [Nicorps](#) : If commun, chemin du Manoir.
- [Notre-Dame-de-Cenilly](#) : Cèdre de l'Atlantique, château de Marcambie.
- [Périers](#) : Châtaignier commun, rue de Saint-Lô.

Cliquez sur l'hyperlien rouge « **château de Nantrail** » ou « **domaine de Beaurepaire** »  
Vous arrivez sur l'article vierge « **château de Nantrail** » ou « **domaine de Beaurepaire** »  
Tapez votre article dans l'espace réservé à cet effet.

Vous avez suivi un lien vers une page qui n'existe pas encore ou qui a été [effacée](#) . Pour créer cette page, entrez votre texte dans la boîte ci-dessous (vous pouvez consulter [la page d'aide](#) pour plus d'informations).

Si vous êtes arrivé(e) ici par erreur, cliquez sur le bouton **retour** de votre navigateur.



**Tapez votre texte ici.**

Puis cliquez sur « Publier » ou « Prévisualiser »

☐ Modification mineure ☐ Suivre cette page

**Publier** **Prévisualiser** Modifications en cours Annuler | Aide (ouvre une nouvelle fenêtre)

Votre article est en ligne une fois que vous aurez cliqué sur « Publier »

Tout lien pointant vers cet article fraîchement publié sera désormais en **bleu**.

### 3) Mise en forme d'un article sur Wikimanche

Une barre d'édition composée de différents boutons est à votre disposition afin de mettre en forme votre article.



Pour utiliser ces boutons, il suffit de sélectionner le texte à mettre en forme ou le nom de la page à transformer en lien ou image puis de cliquer sur le bouton adéquat. Vous verrez alors des signes apparaître tels que des apostrophes, des = ou bien encore des crochets.

Signification des principaux boutons :

Bouton	Fonction	Effet dans la zone d'édition	Effet dans la page
	Met le texte en caractères gras	' ' 'Texte en gras' '	<b>Texte en gras</b>
	Met le texte en caractères italiques	' ' 'Texte en italique' '	<i>Texte en italique</i>
	Insère un lien interne à Wikipédia	[[Lien hypertexte]]	<a href="#">Lien hypertexte</a>
	Insère un lien externe à Wikipédia	[http://www.google.fr Google]	<a href="http://www.google.fr">Google</a>
	Insère un titre de section de deuxième niveau	== Libellé du titre ==	<b>Libellé du titre</b>
	Insère une image		

Pour les autres boutons, veuillez consulter la page suivante :  
[http://www.wikimanche.fr/Aide:Barre\\_d'outils\\_d'edition](http://www.wikimanche.fr/Aide:Barre_d'outils_d'edition)